

福建省建筑工人 APP 操作说明

广东腾晖信息科技开发股份有限公司

2019-11

目录

1. 下载安装.....	3
2. 登录.....	4
3. 考勤.....	5
3.1. 查看考勤详情.....	6
4. 工资.....	8
4.1 查看工资详情.....	9
4.2 切换工资发放月份.....	10
5. 个人中心.....	10
5.1 我的合同.....	11
5.2 在建施工项目信息.....	12
5.3 个人资料.....	14
5.4 退出 APP.....	14

1. 下载安装

建筑人员可在福建省建筑工人实名制平台 (<http://47.106.167.195:9100/web/dc/#>) 的“从业人员 APP”菜单中获取建筑工人 APP 下载二维码, 根据手机版本选择对应版本的二维码 (目前支持安卓版与苹果版), 并使用手机扫描二维码下载福建省建筑工人 APP。



图 1-1 平台首页扫描二维码下载 APP

注：通过浏览器扫描功能可直接下载（若通过手机微信或 QQ 进行扫描，要按提示先打开浏览器进行下载）。

下载“福建省建筑工人 APP.apk”安装包完成后，一键安装即可。

完成安装后，手机屏幕上即有相应的快捷按钮。



图 1-2 APP 图标

2. 登录

务工人员**在班组进场后**，方可使用身份证与手机获取验证码，同意用户条款后进行登录“农民工”APP。

注：进场时登记的手机号码必须是真实有效的，否则无法获取验证码登录APP；必须是已进场成功的务工人员才可以进行登录。



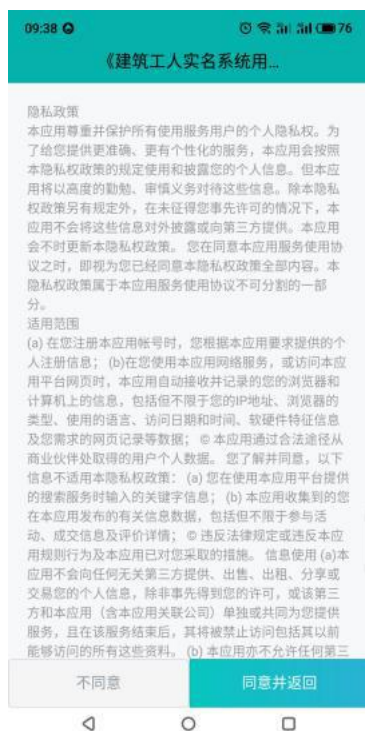


图 2-1 登录 APP

3. 考勤

登录成功后会进入到当月考勤月历页面，当月有考勤的日期都会高亮标注。

点击下方菜单中的【考勤】也可进入到当月考勤月历页面。



图 3-1 考勤月历页面

3.1. 查看考勤详情

点击考勤日期可跳转到考勤详情页面。

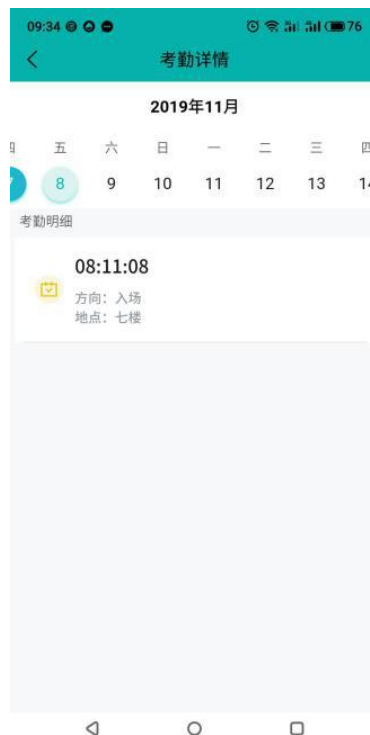


图 3-2 考勤详情页面

点击日历上方左右两侧的“上月”或“下月”按钮，可加载前一月或下一月的月历；当前选中月份有考勤的日期都会高亮显示（可查看前后 6 个月的考勤记录）。



图 3-3 “上月”、“下月”切换按钮在页面中的位置

点击页面顶部的参建单位名称，可切换查看务工人员在不同工程参建单位进行的考勤记录。



图 3-4 查看其他参建单位

4. 工资

点击页面下方菜单中的【工资】，可查看该务工人员已发放的工资列表(只可查看上个月及以前发放的工资，当月已发放的工资需要等下个月才能查看)。

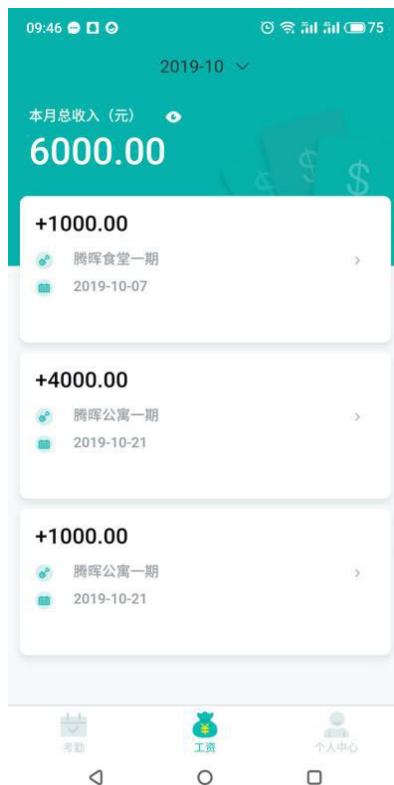


图 4-1 已发放工资列表

4.1 查看工资详情

点击列表中的任一笔工资可以跳转到工资详情页面。



图 4-2 工资详情页面

4.2 切换工资发放月份

点击页面顶部的工资发放月份可查看选择月份的工资发放列表清单。



图 4-3 切换工资发放月份

5. 个人中心

点击【个人中心】可以查看当前务工人员的基本信息、合同信息、所在的施工项目信息。



图 5-1 【个人中心】页面

5.1 我的合同

在【个人中心】页面点击【我的合同】,可以查看当前最新签订的合同信息详情。



图 5-2 【我的合同】页面

5.2 在建施工项目信息

在【个人中心】页面点击【在施工项目】，可以跳转到在施工项目详情页面；
页面会显示当前务工人员已进场的在建项目信息。



图 5-3 【在施工项目】页面

点击任一施工项目信息可以查看详情。



图 5-4 项目详情页面

5.3 个人资料

在【个人中心】页面点击页面上端的【个人资料】，可以查看当前务工人员
的个人资料（姓名、性别、身份证和手机号码）。



图 5-5 【个人资料】页面

5.4 退出 APP

点击【个人资料】页面的【退出登录】按钮，可以退出当前账号，回到 APP
登录页面。



图 5-6 【退出登录】提示